

# Audit VTT

## 1) Liste des inscrits

Tableau avec photo en cercle

**List users**

Nom: Bradai  
 Prenom: Maissa  
 tel: Maissa  
 Adresse: Jarzouna bizerte  
 Email: bradaimaissa@gmail.com

Nom: Mhamdi  
 Prenom: Maroua  
 tel: Maroua

Image	Nom	Prenom	Téléphone	Adresse	Email	Action
	Bradai	Maissa	99383898	Jarzouna bizerte	bradaimaissa@gmail.com	 Supprimer
	Smirani	mouna	55095133	Bizerte	mounasmirani@gmail.com	 Supprimer
	Hhh	HMAID	21548573	Hhhh	medamine.hmaid@sesame.com.tn	 Supprimer
	Hmaid	HMAID	21548573	Ariana	medaminehmaid1990@gmail.com	 Supprimer

## 2)

Participants Titre de la sortie, date, time et les coachs Participa

Nom	Prenom	Téléphone	Adresse	Email	Num vélo	Taille vélo	Actions
Mezghich	Mohamed Amine	51363634	Comiche Bizerte	amine.mezghich@ensi- uma.tn	4	M	<span style="background-color: green; color: white; padding: 2px 5px;">valider</span>

### 3)Coach PDF

FicheSéance30 (1).pdf 1 / 1 100%

**Séance VTT Liste des Adhérent**

Titre Séance: 2 de mars

Atelier: Atelier du Printemps

Date Séance: 2023-03-12 10:00

Coachs:

**Adhérents**

N°Vélo	Taille	Prenom	Nom	Tel	Séance	Paiement	Total
10	L	KARIM	GHARBI		2	40	80
11	M	MED ALBA	ELIAS	2948840	1	80	80
12	F	YOUSSEF	ABOUSSALEH	28330002	2	60	100
13	F	YOUSSEF	MEZGHICH	51280036	1	40	40

Tous afficher

### 4)

~~Fiche~~ Séance
Fiche Séance ~~Fiche~~

**Informations**

Atelier

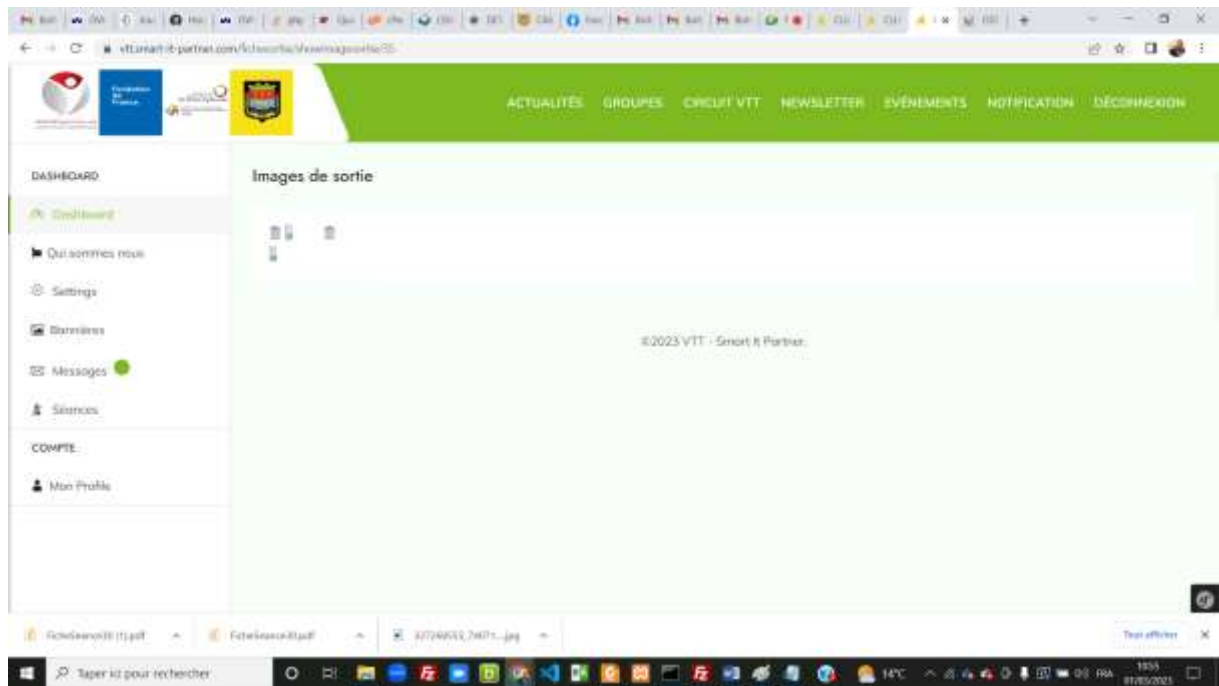
Titre

Date Séance

Ajouter Circuit  

**Coachs**

### 5)Sortie problème des images



6) Ajouter pour les sorties le frais de la sortie

Galerie images Sortie

Sélect. fichiers Aucun fichier choisi

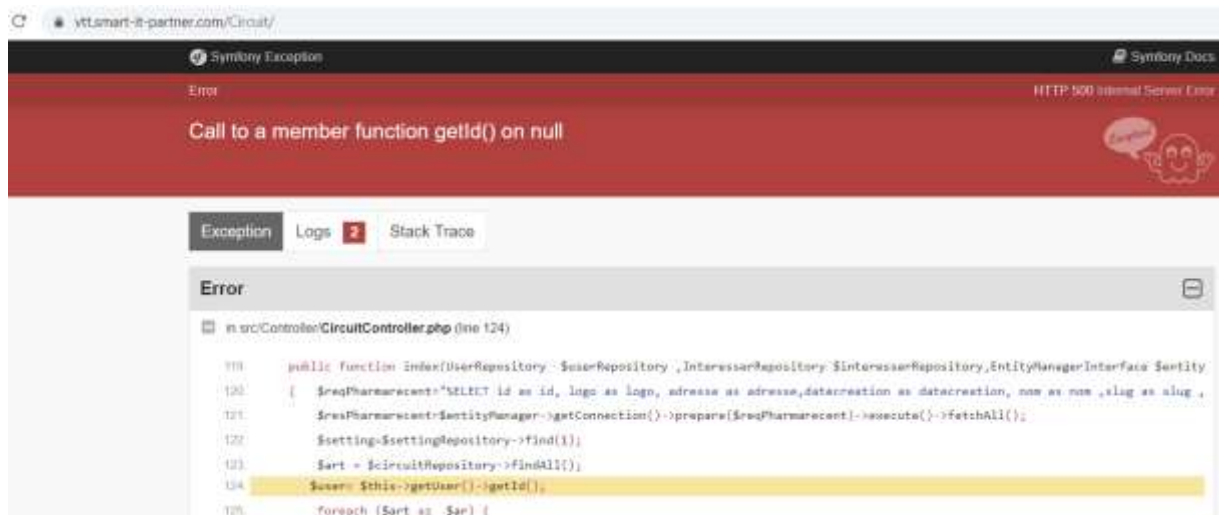
Ajouter champs montant de la sortie

Participants

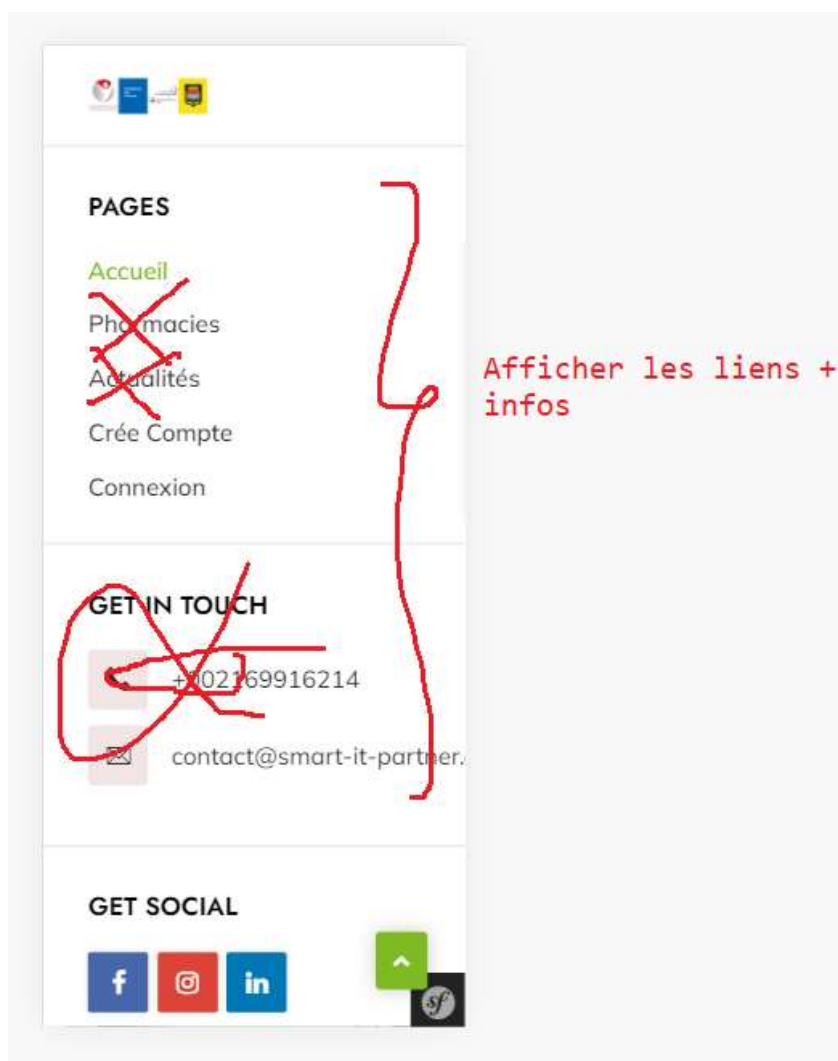
Taille Velo	Num. Velo	Nom	Prenom	Telephone	Adresse
L	4	Mezghich	Mohamed Amine	51363634	Corniche Bizerte

+

Si pas de User connecté, redirect vers page login




## Version Mobile VTT









7) Changer en **Inscrits** et ajouter une chart sur le nombre d'inscrits par mois sur l'année 2023









#### 8)Changer l'heure

Bienvenu mohamed amine mezghich 


Actualités



Sorties Séances

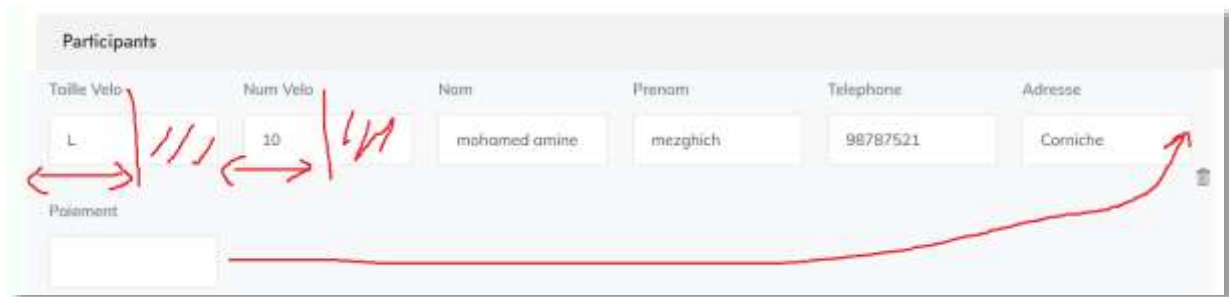
	Sortie Ain Damous AIN DAMOUS 05-03-2023 09:00		<a href="#">voir</a>
	Sortie Cap Angéla AIN DAMOUS 19-03-2023 11:00		<a href="#">voir</a>

#### 9) Mise en forme de la page Sortie/Séance

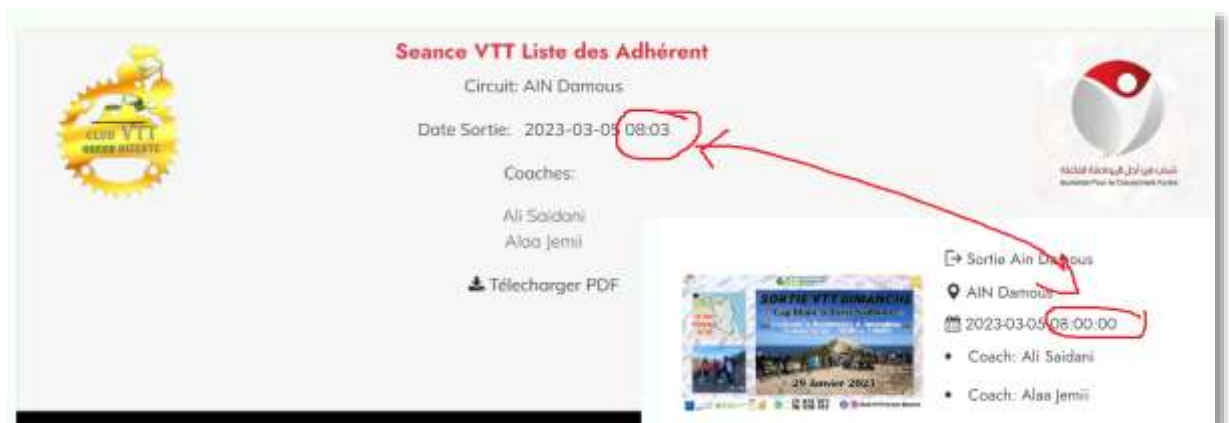


10)

11) Réduire l'espace



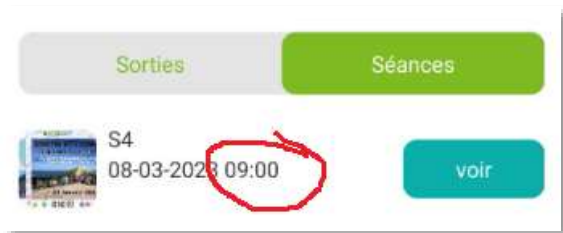
12) Problème des heures et minutes



13) Afficher les paiements







#### 16) Alert Séance



#### 17)



#### 18)



#### 19) Refresh des sorties/séances et actualités après chaque update

# Auto

- 1)Ajouter « s » pour Articles similaires
- 2)~~Ne pas afficher le même article dans les articles similaires~~
- 3)Recherche auto complete
- 4)Pour les news letters, deux cas
  - « Email existe déjà »
  - « Email ajouté avec succès »
- 5)~~Les filtres par prix et marques, les mettre en haut~~
- 6)Modèle facture pour les Clients Pro



DETAILING SHOP

FACTURE #DS250223-147

Société .....

MF : .....

25-02-23 19:03:17

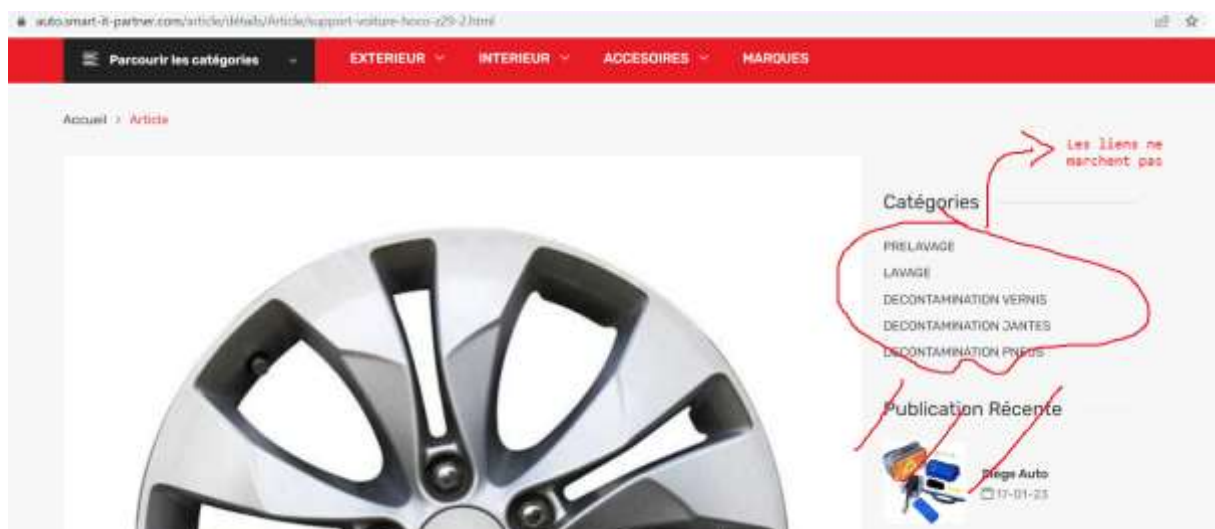
Client: Mohamed Amine MEZGHICH Amine Téléphone: 51363634

Email: amine.mezghich@gmail.com

DETAILING SHOP  
Tunis la marsa coté carrefour, Marsa  
,Tunis  
98787521

Adresse de livraison  
Bizerte Nord  
7000, aa, Tunisie

Adresse de facturation  
Bizerte  
, , Tunisie



7) Ajouter un attribut « Quantité » pour les produits avec et sans contenances :  
Si le produit est épuisé alors faire deux choses :

a)Afficher « En rupture de stock »

b)Le bouton du panier devient disabled

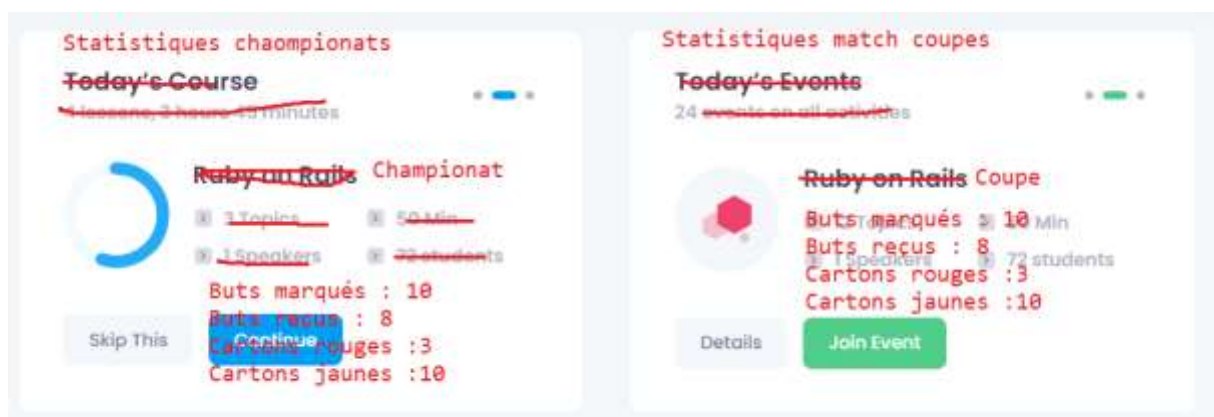
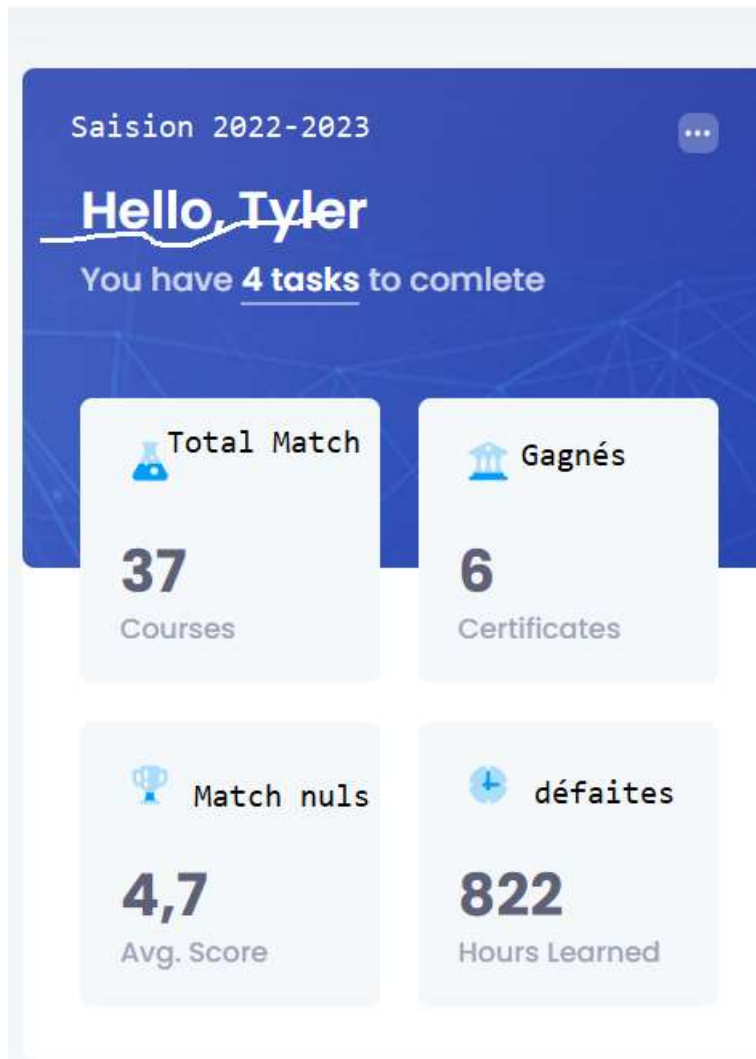
8)Logo on doit le rectifier, je pense on doit travailler le css

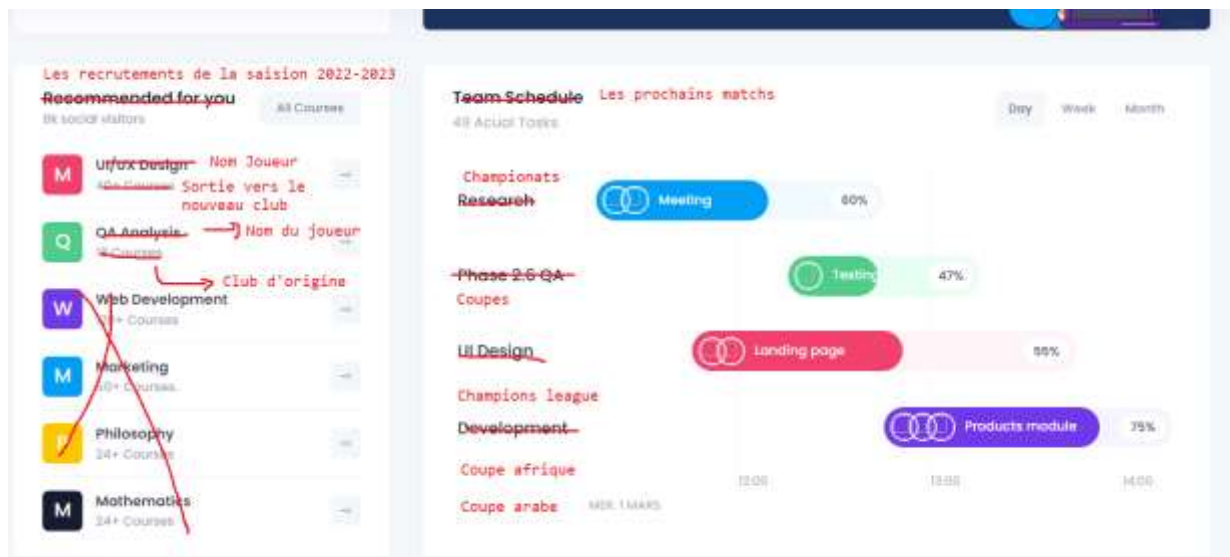


CAB

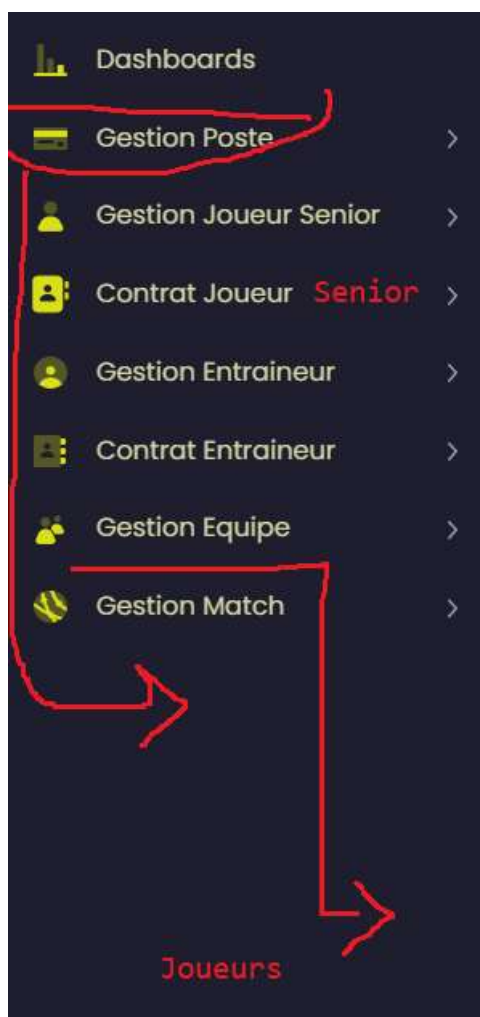
1)Dashboard

## Dashboard Admin





#### 4)Gestion des autres catégories de joueurs



Catégorie(Espoir,Junior, Cadet, Minime A, Minime B)

## A faire Crud Joueurs

5)

Ajouter Contrat Joueur

Faire des controles de saisies sur tous les champs

### Détails Contrat

Date Début	<input type="text" value="jj/mm/aaaa"/>	Date Fin	<input type="text" value="jj/mm/aaaa"/>
Durée	<input type="text"/>	Salaire	<input type="text"/>
Prime	<input type="text"/>	Joueur	<input type="text" value="Choisir Joueur"/>
Contrat	<input type="text" value="Choisir un fichier"/> <input type="text" value="Aucun fichier choisi"/>		

6)

### Détails Contrat

Date Début	<input type="text" value="01/03/2023"/>	Date Fin	<input type="text" value="31/03/2023"/>
Durée	<input type="text" value="1 mois"/>	Salaire	<input type="text" value="2000"/>
Prime	<input type="text" value="4000"/>	Joueur	<input type="text" value="Choisir Joueur"/>
Contrat	<input type="text" value="Choisir un fichier"/> <input type="text" value="Aucun fichier choisi"/>		

Suite à l'ajout redirection vers fichier détails joueurs

7)Augmenter la taille de PDF jusqu' 30 MO

## Market Zone

- 1) Lecture du code à bare par mobile et ajout dans le runsheet avec pickup
- 2) SMS
- 3) Status Livred et paid

1) Le status **Paid** n'apparaît que chez MarketZone, donc il faut l'enlever de chez les agences et société de transport et procéder comme ci-après :

2) Chez la société de livraison ou le livreur on utilise le dernier status **Livred X**, avec X peut être **livreur** ou **Agence**.

Voici un scénario :

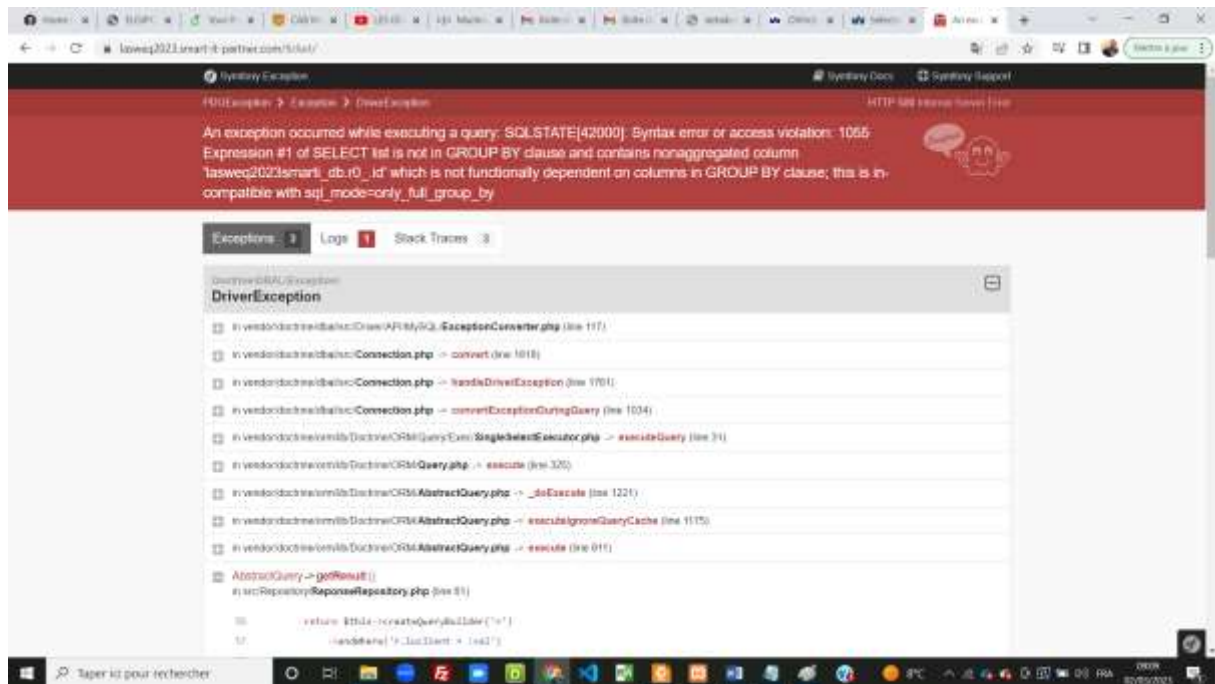
- a) Le livreur livre un colis (pickup), il clique sur **livred** => Le status du pickup devient "Livred"; c'est le premier status "**Livred by Livreur**".
- b) Chez l'agence ou la société de livraison, il reste "**Livred by Livreur**".
- c) A la fin de la journée, le magasinier va confirmer le status "**Livred by Livreur**" lorsqu'il reçoit l'argent du livreur; il sélectionne les pickups et change le status en "**Livred confirmed Agence**", à ce moment le pickup sera supprimé du Runsheet.
- d) de même Au niveau Société elle peut valider pour son agence lorsqu'elle reçoit l'argent et le status devient "**Livred confirmed société**".
- e) Enfin la société ou l'agence va payer Market Zone, le magasinier ou financier va sélectionner les pickups et met le status "**Paid**" en attente de validation de market zone.
- f) si Market zone confirme la réception d'argent, ça devient "**Paid confirmed**".

## Lasweq

- 1) Commencer par fiche Produit avec les options (taille, prix, couleur, qte, poids, prix promo, prixVente Flash, date vente Flash) **[Matin]** CRUD
- 2) **Jeudi Aprem** : Listing des produits avec et sans options dans la vitrine
- 3) **Vendredi Matin** : Panier
- 4) **Vendredi Aprem** : Commande + Espace client et vendeur + Facture

- 5) Ticket

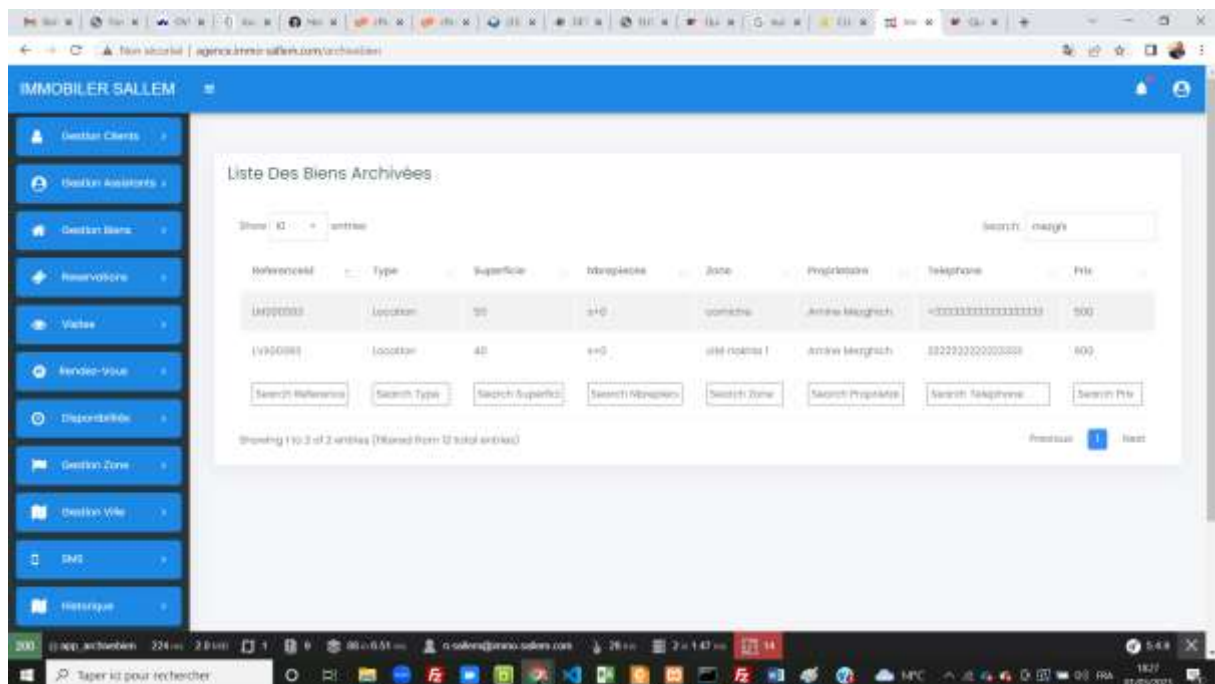




6) Lors de la création d'un compte Business avec FB ça donne aussi compte client

Immobilier

Ajouter btn delete bien from Archive



# Quickpricing

Status	CoolTiers Client	Norm Client
En co	251 5a70be GET xhr 500 /ofre_pro/offres?ville=Paris%201&cod	TECHNIC
Type dem	252 06580 GET xhr 200 /response_transporteur/repo/offres?ville=Pan	3
Expédite	253 2c5edd GET xhr 500 /ofre_pro/offres?ville=Paris%201&cod	Freight Stand
Sam	254 e9d55a GET xhr 200 /response_transporteur/repo/offres?ville=Pan	4
CodePay	255 7934ab GET xhr 500 /ofre_pro/offres?ville=Paris%201&cod	7
fr	256 2c0f7f GET xhr 200 /response_transporteur/repo/offres?ville=Pan	4
Adresse	257 ac0780 GET xhr 500 /ofre_pro/offres?ville=Paris%201&cod	7
Tunis	258 48a77f GET xhr 200 /response_transporteur/repo/offres?ville=Pan	4
Colisa	259 03227f GET xhr 500 /ofre_pro/offres?ville=Paris%201&cod	6
	260 2cd430 GET xhr 200 /response_transporteur/repo/offres?ville=Pan	4
	261 6514de GET xhr 500 /ofre_pro/offres?ville=Paris%201&cod	6
	262 n/a POST xhr n/a https://hooks-eu.pusher.com:443/pusher/ap	88
	263 e5317e GET xhr 200 /response_transporteur/repo/offres?ville=Pan	4
	264 cc2441 GET xhr 500 /ofre_pro/offres?ville=Paris%201&cod	7
	265 4cb9f1 GET xhr 200 /response_transporteur/repo/offres?ville=Pan	4
	266 18c8a9 GET xhr 500 /ofre_pro/offres?ville=Paris%201&cod	7
	267 n/a GET xhr n/a /response_transporteur/repo/offres?ville=Pan	6
	268 n/a GET xhr n/a /ofre_pro/offres?ville=Paris%201&cod	6

The screenshot shows the phpMyAdmin web interface in a browser. The 'Requête SQL' (SQL Query) tab is selected, displaying a MySQL query to create a table named 'demande\_client\_service'. The query is as follows:

```

-- Contraintes pour la table 'demande_client_service'
CREATE TABLE `demande_client_service` (
  id INT(11) UNSIGNED NOT NULL AUTO_INCREMENT PRIMARY KEY,
  demande_client_id INT(11) UNSIGNED NOT NULL,
  service_id INT(11) UNSIGNED NOT NULL,
  date DATE NOT NULL,
  CONSTRAINT `fk_demande_client_service` FOREIGN KEY (`demande_client_id`) REFERENCES `demande_client` (`id`) ON DELETE CASCADE,
  CONSTRAINT `fk_service_client_service` FOREIGN KEY (`service_id`) REFERENCES `service` (`id`) ON DELETE CASCADE
) ENGINE=InnoDB;

```

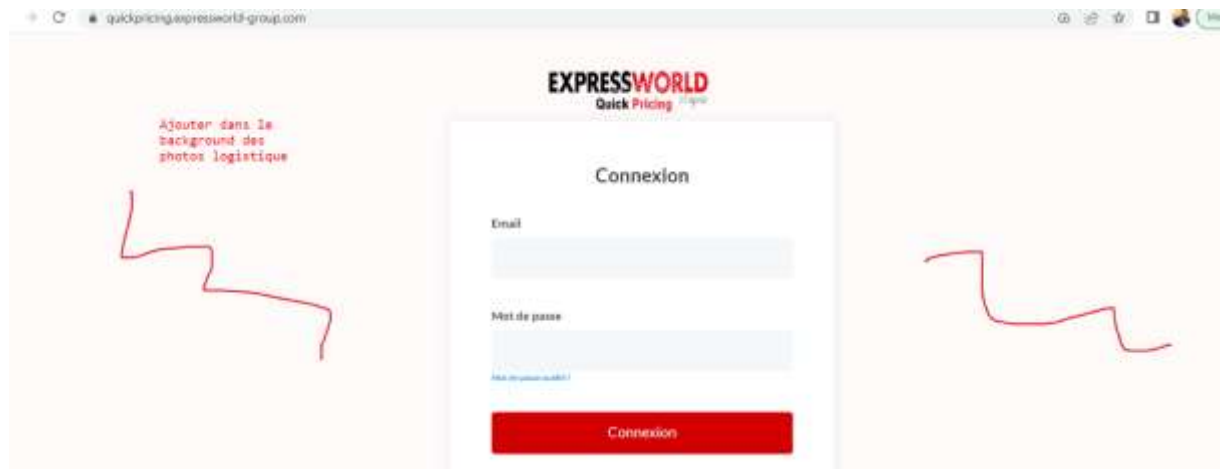
The 'MySQL a répondu' (MySQL responded) section shows the successful execution of the query:

```

Query OK, 0 rows affected (0.00 sec)

```

The left sidebar shows the database structure, including tables like 'demande\_client' and 'demande\_client\_service'.

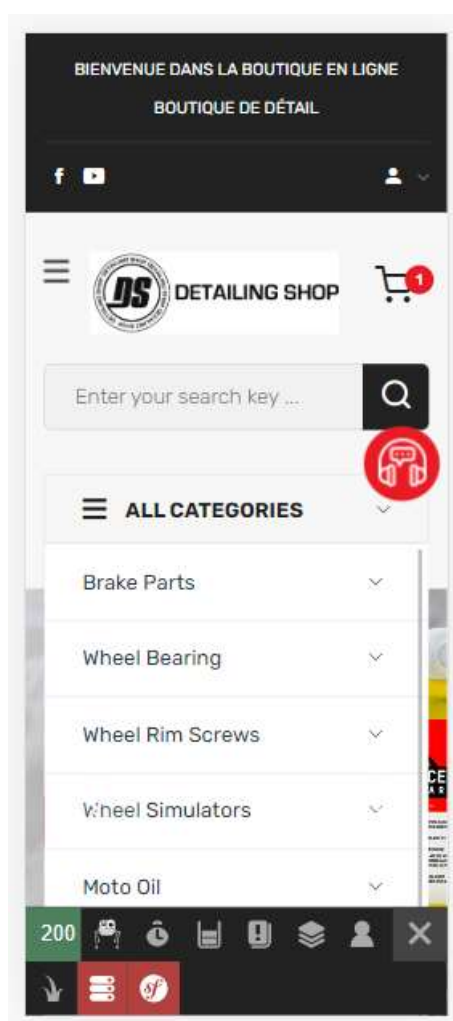


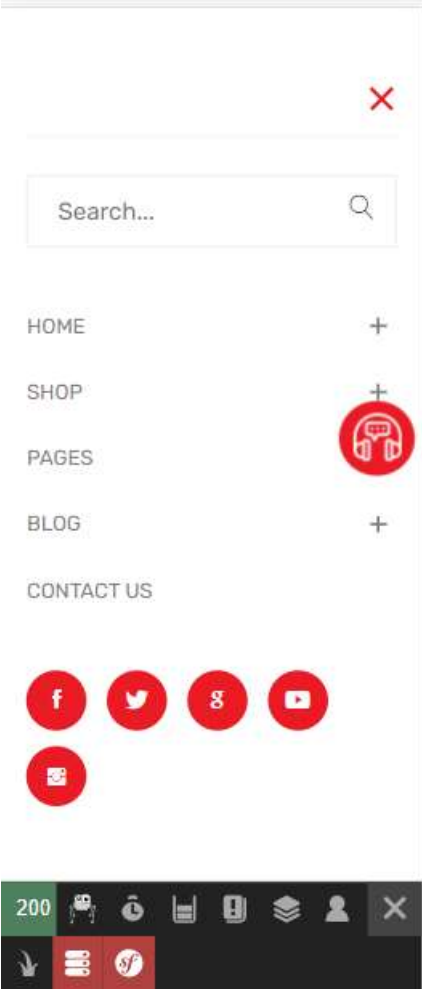
Point du lundi 06/03/2023

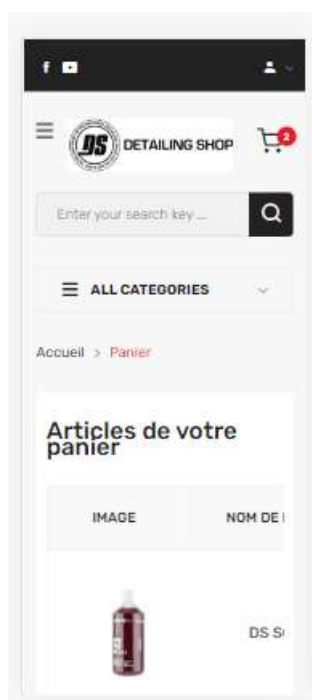
AUTO

1)Quantité en stock

2)Version mobile, voici quelques interfaces (liens menu + navigation + panier et commande)







Suivez votre commande et téléchargez votre facture sur notre site, rendez-vous dans la section [Historique et détails de mes commandes](#) de votre compte client.

Si vous avez un compte invité, vous pouvez suivre votre commande via la section [Suivi invité](#) sur notre boutique.

Liens doivent pointer sur le nouveau nom de domaine

## Version mobile Immobilier

- 1) Centraliser les liens des api dans fichier.js (environnements.js)
- 2) Vérifications des notifications lors d'ajout de biens et d'actualités  
Notification : Titre (Actua ou Bien) , description (une partie...)
- 3) Intéresser
- 4) Envoyer message vers l'admin depuis l'application et consultation des messages
- 5) Register/Mot de passe oublié

---

Dhia : Devops

Partie 1)

Workshop 1 : Docs de gmail

1) TP 1 Docker : les commandes docker de bases, volumes, les networks

2) TP 2 Docker : Déploiement d'une application Spring Boot + MySQL + Php MyAdmin

3)TP 3 : Jenkins [Récupération du code, build image + dockerhub +  
déploiement+envois de mails]

Partie 2)

Formation(Symfony + REAN + DEVOPS)

- Mezghich : Cours + Intro

(10 à 12 personnes)

- Amine/Samah/Dhia : Projet

Comptes Bitbucket

Déploiement manuel sur cpanel

Jenkins w1 : commit -> déploiement sur serveur ;

Docker :

Jenkins w2 : commit->Docker

## Market Zone

SMS + Code à bare

API des vols (amine)

Config email quickpricing

Application mobile refresh 5 secondes Quickpricing/Marketzone

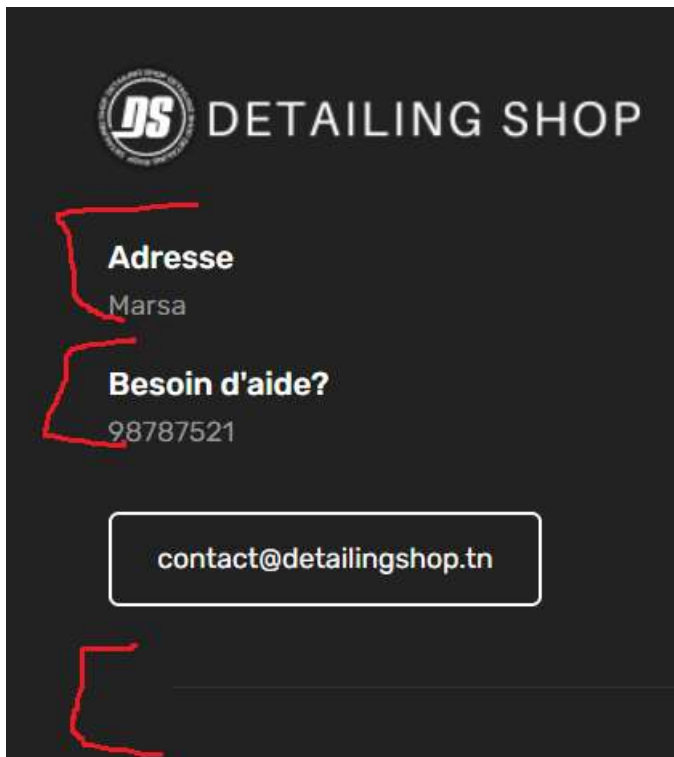


## CAB Manager

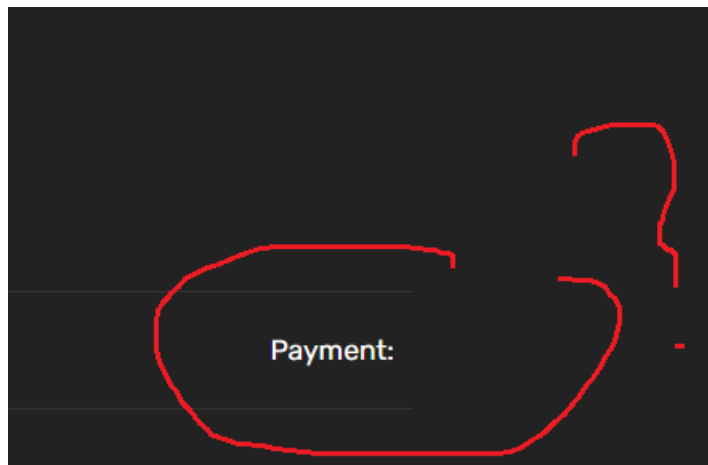
- 1)Création de la fiche « Suivi disciplinaire » dans le menu
- 2)Uplaod de la fiche du match
- 3)Ficher joueur avec les 3 sections(Détails joueur, Contract, Documents)
- 4)Priment de rendement(formule)

## Auto

1)



2)



3)

~~Détails facture espace Admin/Pro/Particulier~~

4

Détails Commandes

Prix total produit = 90 DT      Frais de livraison = 10 DT      Prix total commande avec remise = 100 DT      Date commande = 2023-03-07 12:02:40

**Détails clients**

Afficher 10 entrées      Chercher:

Nom	Prénom	Téléphone	Email	Adresse livraison	Adresse facturation	Ville livraison	Codepostal livraison	Ville facturation	Codepostal facturation
Athamni	Afrah	55123489	etudiant.afrah.athamni@uvt.tn	Jendouba	Tabarka	Tunisie	1000	a	a

Affichage de 1 à 1 de 1 entrées      Précédent 1 Prochain

~~4)Photo marque OK~~

~~5)Version mobile~~

5)

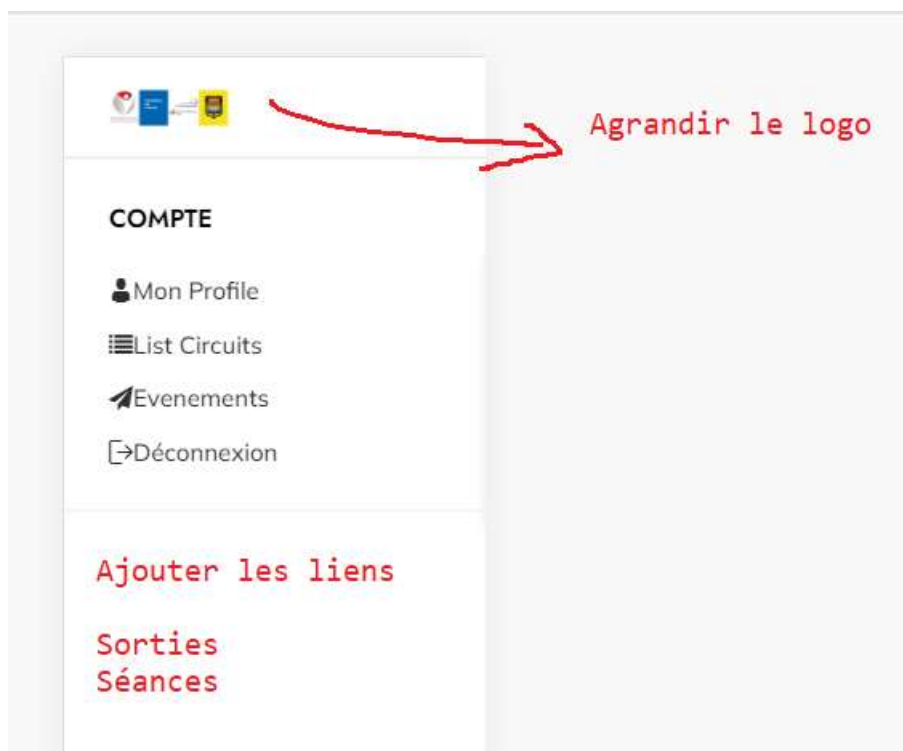


## 6)Vérification email existe ou non

---

### VTT

- ~~1)Suppression images redirect vers liste des sorties~~
- 2)Dans l'espace Admi, afficher Objet du message
- 3)Agrandir logo mobile front



- 5) Forget password en cours
- 6) Corriger photo de profil page actualité, ajouter une marge comme les autres pages.

7)Interface profil mobile Changer photo de profil

8)Changer photo de couverture depuis l'espace admin dans la section setting(spécifier les dimensions de l'images)

## 9)Refresh des sorties/Séances

## 10)Inscription Séance



11)Annuler après 2 appui à corriger

---

Auto le 08/03/2023

1)

↺

Afficher dans détails pproduit

Chercher:

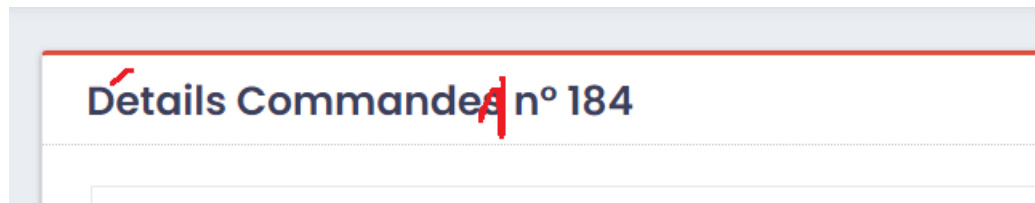
Quantite	↑↓	Description court	↑↓	Description	↑↓	Actions	↑↓
		<b>PINCEAU SOFT</b>		<b>PINCEAU SOFT</b>			
		Le pinceau doux a été réalisé dans le but d'être très délicat sur tout type de surface, même les plus fragile.		Le pinceau doux a été réalisé dans le but d'être très délicat sur tout type de surface, même les plus fragile. Il est aussi parfait pour			

2)

174	23-03-07	105
Inverser Ordre		
175	23-03-07	105
176	23-03-07	105
184	23-03-08	64

Ajouter heure commande

3)



## Immosallem

1)



2)

